



Canvas – Feide pålogging

Denne veiledningen presenterer hvordan du logger deg på Canvas og Canvas app på iOS og Android.

Har du problemer med pålogging til Canvas, kan IT-HelpDesk ved PHS kontaktes på:


Tlf: 23 19 99 99

Epost: it@phs.no

Hvis du trenger hjelp til bruk av Canvas, finner du et eget opplæringskurs inne i Canvas under Dashboard.

1.1 –Logge på Canvas - FEIDE

- Gå til <https://politihogskolen.instructure.com> for å logge på Canvas.
- Under tilhørighet velger du «Politihøgskolen» og klikker «Forstsett».





1.2 - Logge på Canvas - FEIDE

- Logg deg på med brukernavnet som du ble tildelt når du aktiverte kontoen din på <https://passord.phs.no>, samt passordet som du lagde.
- Har du ikke aktivert kontoen din enda gå til <https://passord.phs.no> og velg «Aktiver konto»

Bokmål

Logg inn med Feide

Du må logge deg på via Feide for å få tilgang til Canvas - PHS.

Din tilhørighet

Politihøgskolen
Endre tilhørighet

Brukernavn

Passord

Vis

[Glemt brukernavn eller passord?](#)

Logg inn

Eller velg en ekstern metode:

Bruk arbeids- eller skolekonto

Trenger du hjelp?

[Personvern og informasjonskapsler](#)

Feide leveres av Sikt



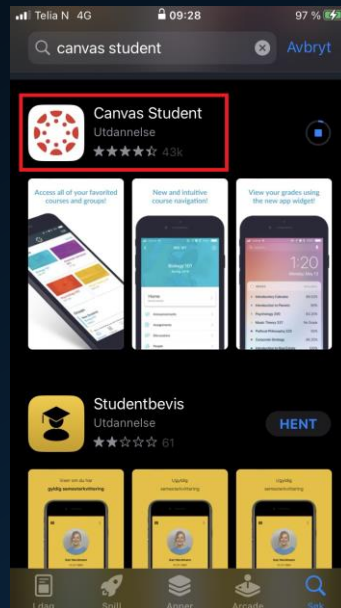
1.3 – Logge på Canvas - FEIDE

- Du vil nå få opp Dashboard og tilgang til Emner.

The screenshot shows the Canvas LMS dashboard. On the left is a dark sidebar with icons and labels for 'Konto', 'Dashbord', 'Emner', 'Kalender', 'Innboks', 'Historikk', and 'Hjelp'. The main content area has a white background. At the top, a blue banner contains a welcome message: 'Velkommen til Canvas! Du har ingen emner, så denne siden er ikke særlig spennende for øyeblikket. Når du har opprettet eller meldt deg på emne vil du kunne se samtaler fra alle klassene dine her.' To the right of this banner, there is a section titled 'Kommer snart' with a calendar icon and a link 'Se kalender'. Below this, it says 'Ingenting i kommende uke'.

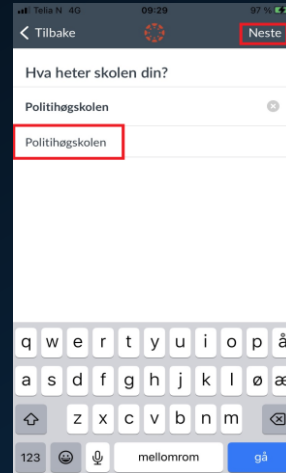

2.1 Logge på Canvas App iOS - FEIDE

- Gå til App Store og last ned Canvas Student appen.



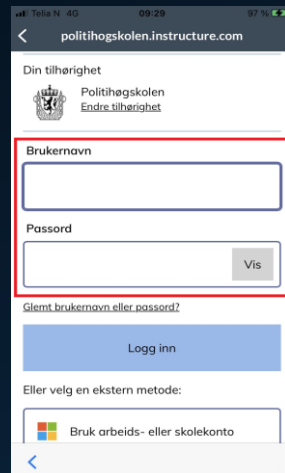
2.2 Logge på Canvas App iOS - FEIDE

- Åpne Canvas Appen og velg «Finne skolen min».
- Søk opp «Politihøgskolen» og trykk «Neste».



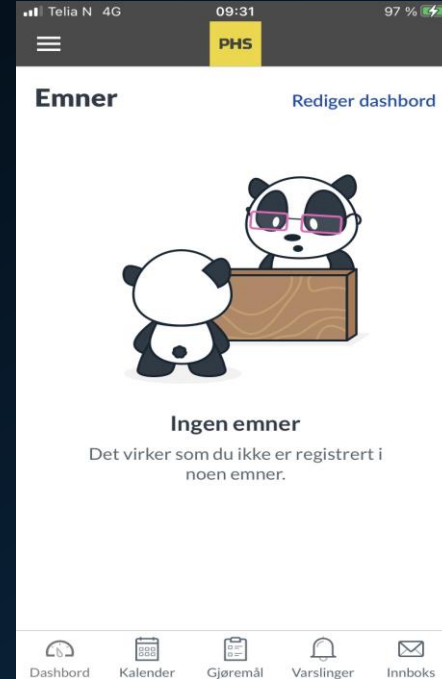
2.3 Logge på Canvas App iOS - FEIDE

- Sett tilhørighet til «Politihøgskolen» og trykk «Fortsett».
- Logg deg på med brukernavnet som du ble tildelt når du aktiverte kontoen din, samt passordet som du lagde.



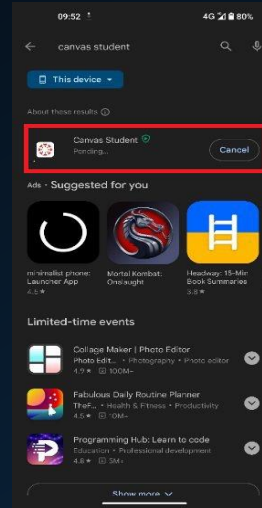

2.4 Logge på Canvas App iOS - FEIDE

- Du er nå logget på Canvas Appen for iOS med FEIDE.



3.1 Logge på Canvas App Android - FEIDE

- Gå til Play Store og last ned «Canvas Student» appen.



3.2 Logge på Canvas App Android - FEIDE

- Åpne Canvas Appen og velg «Finne skolen min».
- Søk opp «Politihøgskolen» og trykk «Neste».



3.3 Logge på Canvas App Android - FEIDE

- Sett tilhørighet til «Politihøgskolen» og trykk «Fortsett».
- Logg deg på med brukernavnet som du ble tildelt når du aktiverte kontoen din, samt passordet som du lagde.



3.4 Logge på Canvas App Android - FEIDE

- Du er nå logget på Canvas Appen for Android med FEIDE.

